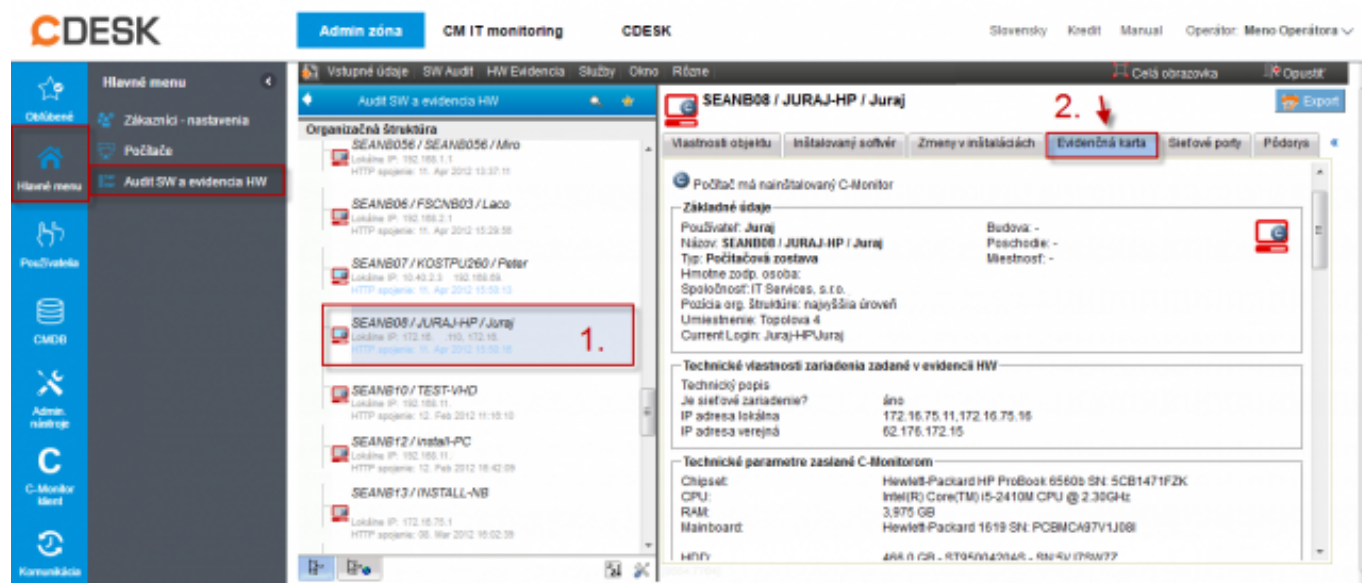
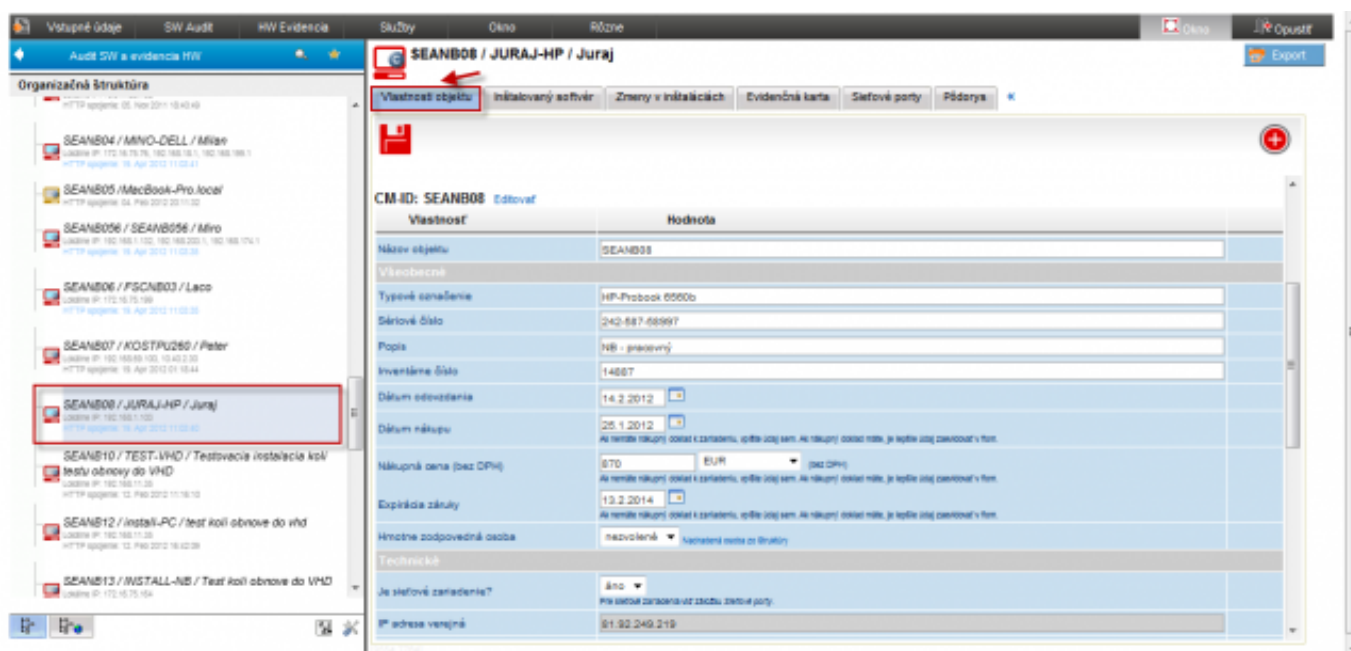


Evidenčnú kartu zariadenia nájdete v Admin zóna -> Hlavné menu -> Audit SW a evidencia HW -> dvojklikom otvoríte konkrétne zariadenie a v hornom menu zvolíte záložku Evidenčná karta ako je znázornené na obrázku nižšie. V tejto časti sa nachádzajú informácie o HW zariadenia ako aj vybrané technické vlastnosti zariadenia ako napr lokálna a verejná IP adresa.



Obrázek: Evidenčná karta zariadenia so zozbieranými informáciami o HW v časti Admin. zóna -> Audit SW a evidencia HW

V záložke Vlastnosti objektu máte možnosť ručne pridať doplňujúce informácie o HW, môžete si sem pridať typové označenie zariadenia, sériové číslo, popis, dátum odovzdania zamestnancovi, dátum nákupu a tak isto si sem môžete zapísať dátum expirácie záruky, o expirovaní záruky budete upozornený 30 dní pred jej vypršaním čo je veľmi dôležité napríklad pri serveroch kde sa dá záruka za poplatok predĺžovať aj na dlhšie obdobie a takto sa vám nemôže stať že na niečo zabudnete.

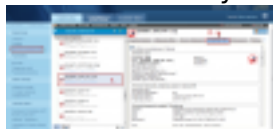


Obrázek: Evidenčná karta zariadenia s možnosťou prídania vlastností objektu ako napr. typové označenie, dátum nákupu, dátum odovzdania, dátum expirácie záruky atď.

Date:

2.3.2012

Obrázky:



[1]



[2]

Odkazy

[1] https://www.customermonitor.cz/sites/default/files/evidencna%20karta_1.png

[2] <https://www.customermonitor.cz/sites/default/files/evidencna%20karta%202.png>