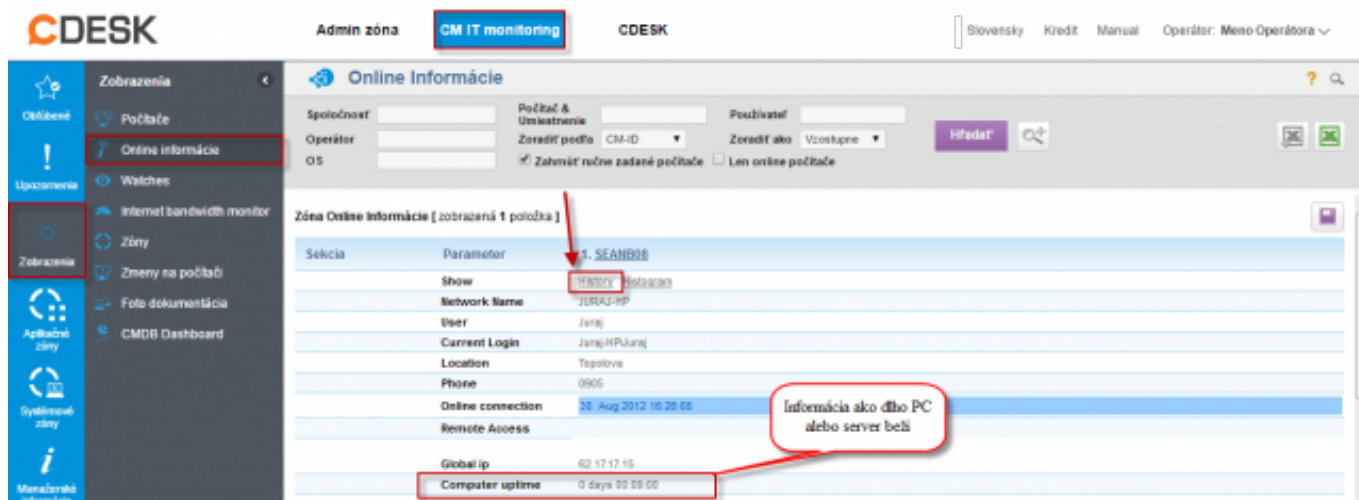
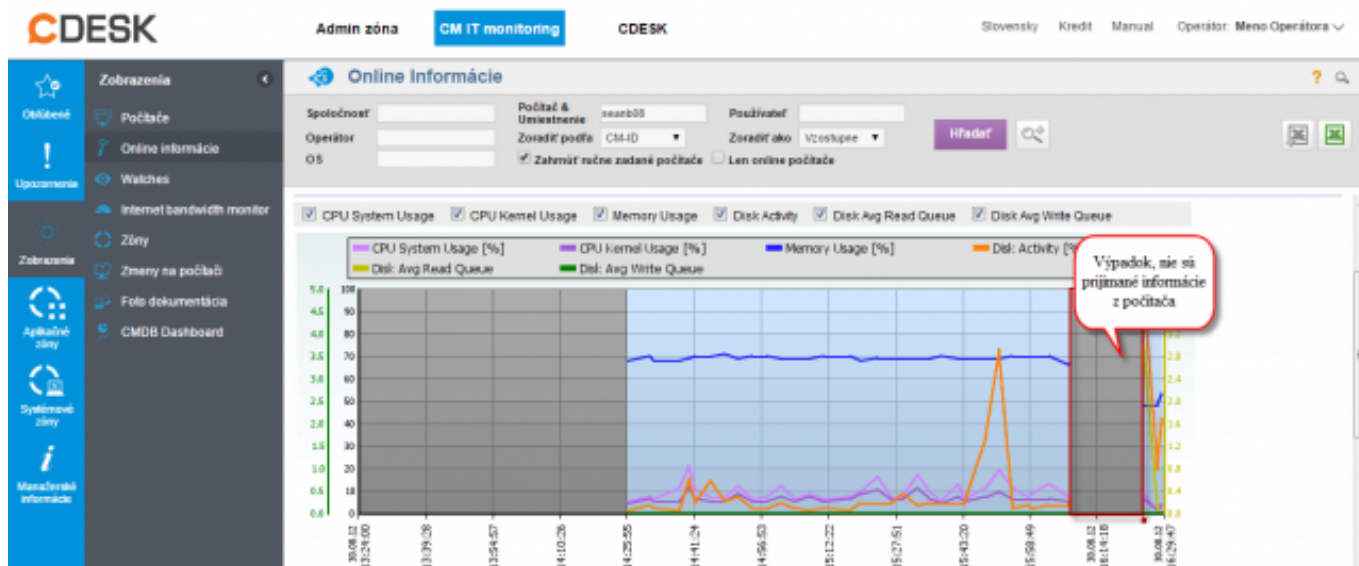


V tejto časti sa dočítate ako je možné jednoducho a rýchlo zistiť výpadky serverov alebo PC. Informácie o online spojení si môžete zobrazíť v časti CM IT monitoring -> Zobrazenia -> Online Informácie. Pomocou horného filtra si vyhladáte konkrétne zariadenie a hneď po jeho otvorení sa vám zobrazí informácia o UP time počítača tzn. ako dlho je zariadenie zapnuté, pre zobrazenie online spojenia kliknite tlačidlo zobrazíť históriu ako je zobrazené na nasledujúcom obrázku. História cez Online Onformácie sa dá zobrazíť **max. dva dni dozadu**.



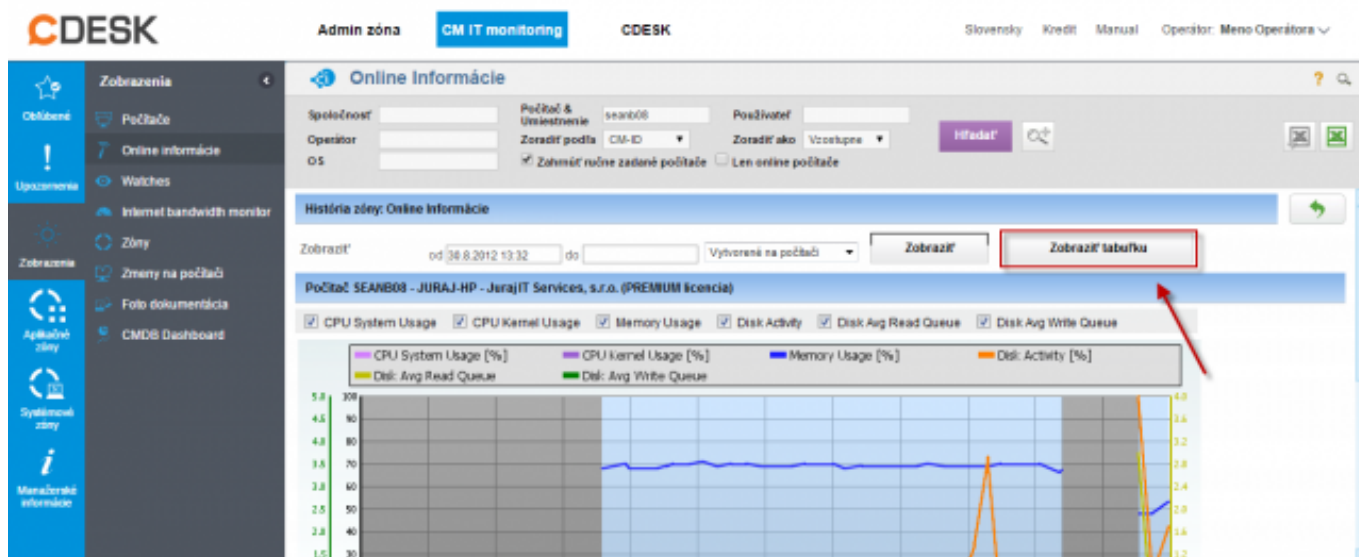
Obrázek: Vstup do histórie online informácií

Väčšie výpadky je možné vidieť v grafe, zaznamenávajú sa tu informácie prijaté z PC alebo servera každé tri minúty.



Obrázek: Zobrazenie výpadku komunikácie pomocou grafu

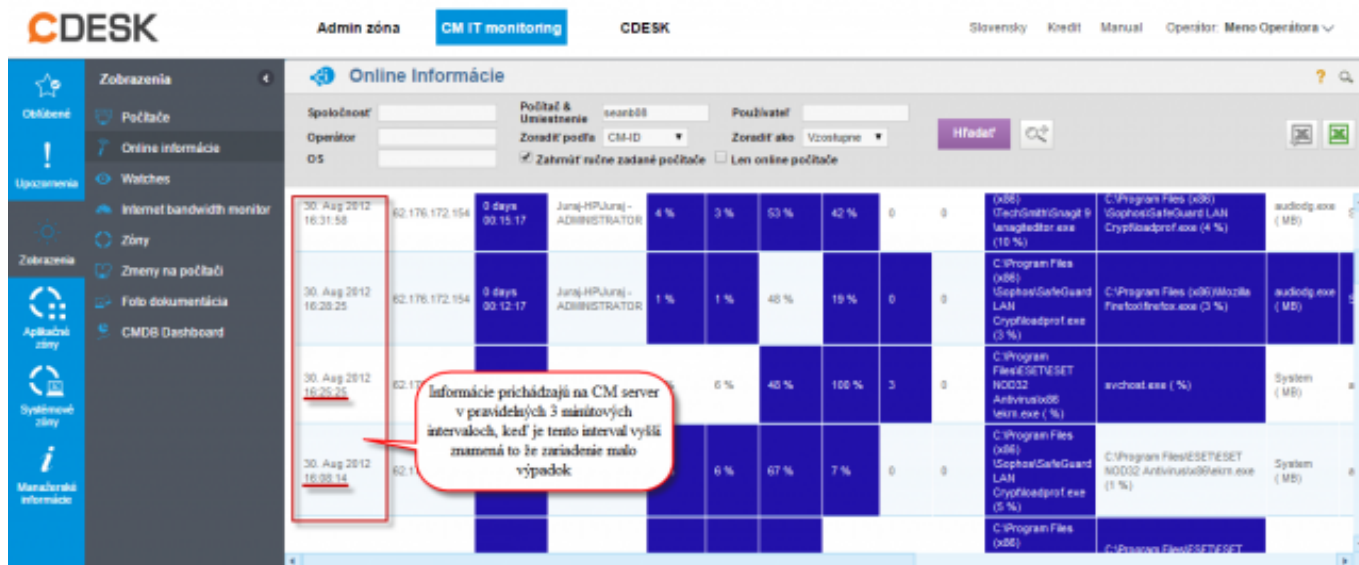
Máte možnosť zobrazenie online spojenia a informácií aj v tabuľkovej forme.



Obrázek: Prepnutie na tabuľku

V tabuľke máte jednoduchý prehľad o tom kedy bola naposledy poslaná informácia o aktuálnom stave zo zariadenia.

Informácie sa tu zaznamenávajú maximálne každé 3 minúty (čo sa dá prepnúť na každých 30sec) kedy musí prísť informácia z počítača o Uptime počítača, vyťaženie CPU, pamäte, disku ... Tieto údaje aj s časovou vzorkou sú vidieť v tabuľkovej histórii Online informácií.

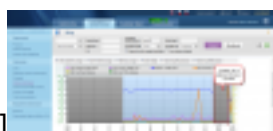


Obrázek: Zobrazenie výpadku v online spojení

Date:
2.3.2012



[1]



[2]



[3]



[4]

[1] <https://www.customermonitor.cz/sites/default/files/vstup%20do%20online%20info.png>

[2] <https://www.customermonitor.cz/sites/default/files/graf%20vypadku.png>

[3] <https://www.customermonitor.cz/sites/default/files/prepnutie%20na%20tabulku.png>

[4] <https://www.customermonitor.cz/sites/default/files/tabulka%20vypadok.png>